DÉPISTAGE DES CANCERS
Centre de coordination
Hauts-de-France

Décembre 2025

Dépistage des Cancers Hauts-de-France

LA LETTRE D'INFORMATION

DÉPISTAGE ORGANISÉ DES CANCERS

Généralistes et Anatomopathologistes

LE DEPISTAGE ORGANISÉ DU CANCER COLORECTAL : les résultats

La participation nationale au dépistage du cancer colorectal reste inférieure aux objectifs européens fixés à 45% (taux de 29,6% en 2023/2024).

Les Hauts-de-France se situent en dessous de cette moyenne **(25,5%)** bien loin des recommandations du programme alors que la région présente **une surmortalité pour le cancer colorectal de 19%.**

LES CHIFFRES CLÉS EN RÉGION HAUTS-DE-FRANCE (campagne 2023-2024)

444 235 test immunologiques lus dont **16 881** tests positifs (3,8%)

13 012 coloscopies réalisées = **6 238** adénomes **+ 847** cancers

Le test est disponible chez le médecin, le pharmacien ou peut être commandé en ligne. Comment se répartissent ces différentes modalités d'accès en région ?

(campagne 2023-2024) :

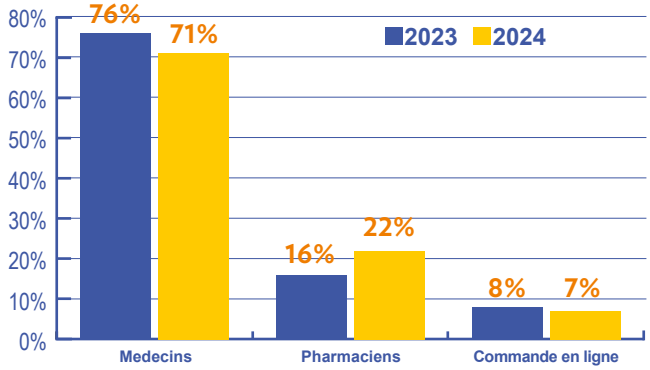

Quels sont les résultats des coloscopies réalisées suite à un test positif ? (campagne 2023-2024) :

- Adénomes
- Coloscopie négative
- Polype hyperplasique
- Cancer
- Coloscopie non concluante

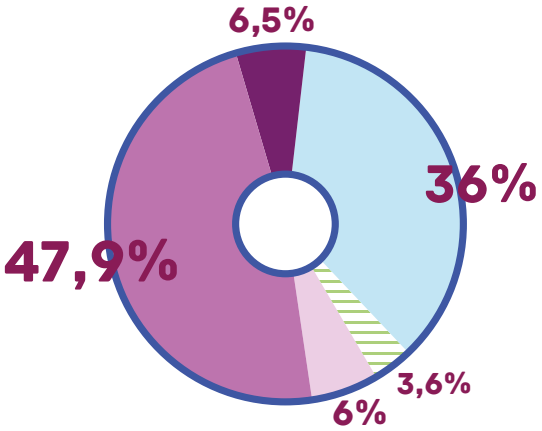

LE DEPISTAGE ORGANISÉ DU CANCER DU SEIN : les résultats

Programme de dépistage organisé du cancer du sein
Taux de participation départementaux standardisés* 2024

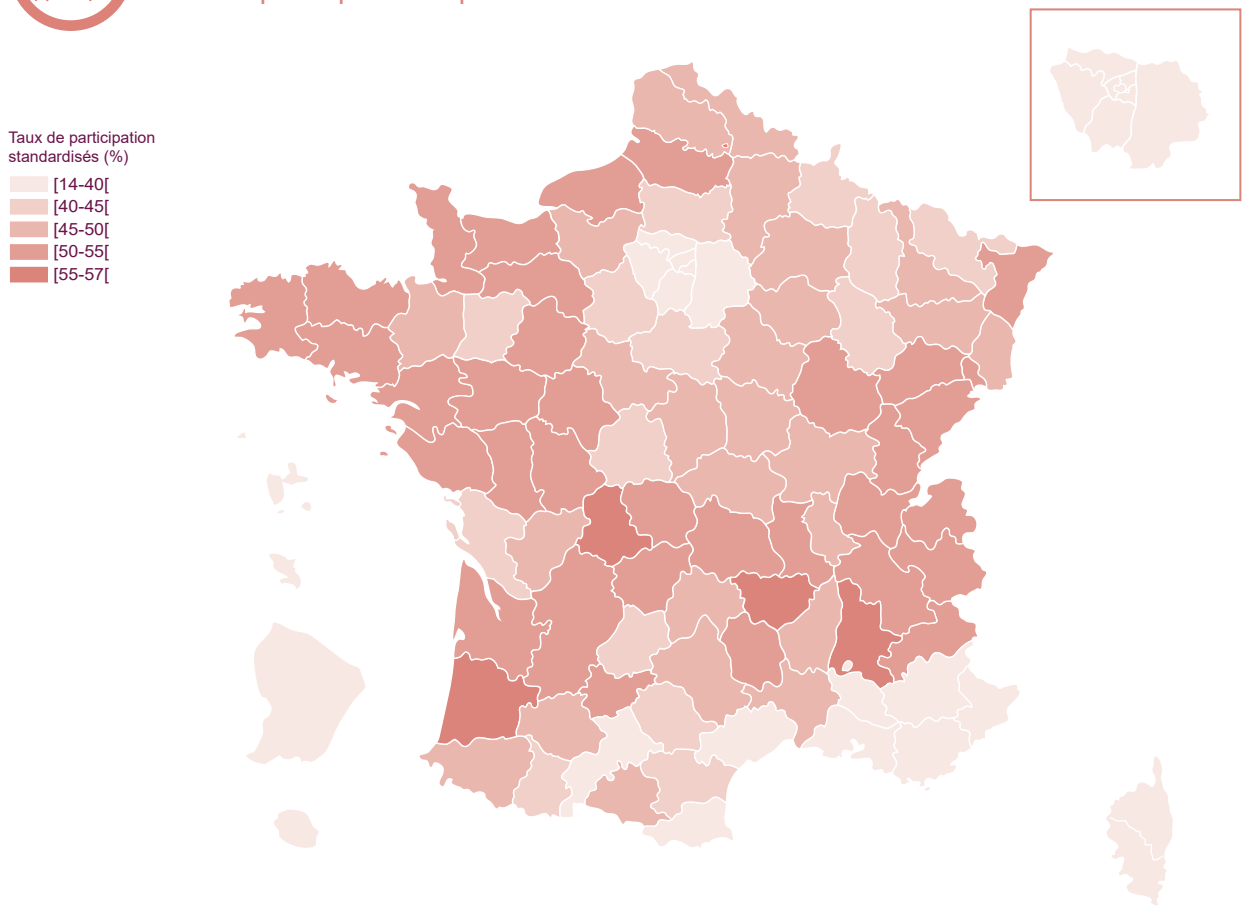

*standardisés sur la population française insee 2009 des 50-74 ans Projections de population Omphale 2007-2042, scénario central)

Source: ©IGN-[GeoFLA]®, 2014;
©Santé publique France, 04/04/2025
Données issues des CRCDC et ELP de l'INSEE

Santé publique France

La tendance à la baisse des taux de participation au dépistage organisé du cancer du sein se poursuit dans de nombreuses régions.

LES CHIFFRES CLÉS EN RÉGION HAUTS-DE-FRANCE

(campagne 2023-2024)

Taux de participation **49,1%**

453 379 mammographies effectuées

4 666 cancers détectés dont **207** (4,4%) grâce à la 2ème lecture des mammographies

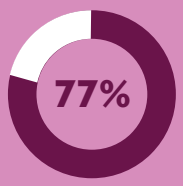

des cancers sont sans atteinte ganglionnaire
et **34%** ont une taille ≤ 10mm

LE DEPISTAGE DU CANCER DU COL DE L'UTÉRUS

L'évolution du taux de participation au dépistage dans les Hauts-de-France (2017-2023)

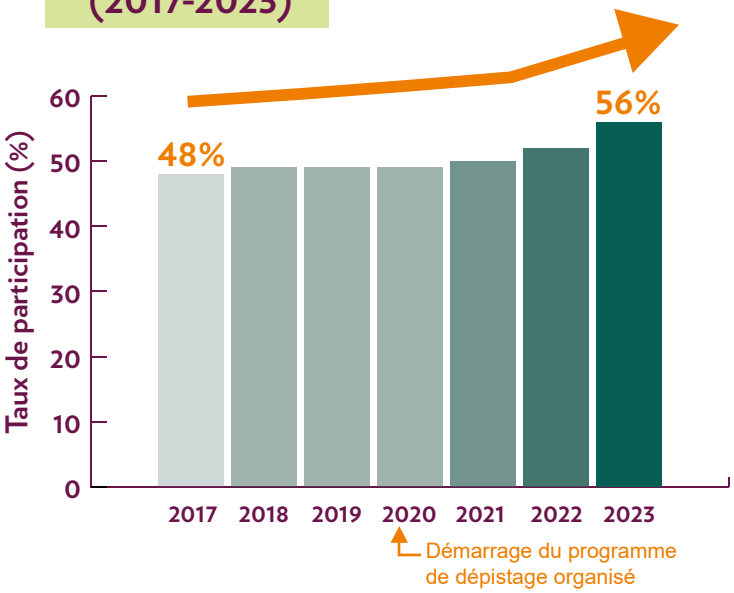

Au niveau national, les taux de couverture du dépistage du cancer du col de l'utérus (DOCCU) sont sur une courbe ascendante, surtout depuis 2020, année de la mise en place du programme national de dépistage organisé.

Dans les Hauts-de-France, le nombre de patientes âgées de 25-65 ans ayant réalisé au moins un frottis entre 2021-2023 est de 56%. Passant ainsi du 14ème rang au 9ème rang en comparaison avec les autres régions.

Actualisation des recommandations INCa pour la conduite à tenir devant une femme ayant une cytologie cervico-utérine anormale.

Suite à l'introduction du test HPV en 2019 par la HAS, les pratiques ont été modifiées nécessitant d'actualiser les recommandations de 2016.

Les arbres décisionnels sont à présent au nombre de 17 (au lieu de 15 en 2016) avec des arbres spécifiques pour les femmes de 30 à 65 ans ayant bénéficié d'un dépistage virologique (arbres 2, 4, 6, 9). Il y a également eu des changements au niveau de la sémantique : les termes de « Colposcopie satisfaisante / non satisfaisante » ont été **remplacés par** « Colposcopie avec jonction vue / Colposcopie avec jonction non vue ».

L'article publié en février 2025 est libre d'accès dans sa globalité en scannant le QR code suivant :

POINTS D'ACTUALITÉ

NEWS

La vaccination est désormais recommandée jusqu'à 26 ans chez les filles et les garçons. Le nouveau schéma vaccinal avec Gardasil 9 est le suivant :

	1er schéma vaccinal	2ème schéma vaccinal
1ère injection	Entre **11 et 14 ans**	Entre **15 et 26 ans**
2ème injection	5-13 mois plus tard	2 mois après la 1ère injection
3ème injection		4 mois après la 2ème injection

À ce jour : le vaccin est en attente de remboursement chez la femme entre 20 et 26 ans.

Ce qui ne change pas :

1. La priorité reste la vaccination entre 11 et 14 ans. **Plus c'est tôt, plus c'est efficace !**
2. La vaccination ne remplace pas le dépistage du cancer du col de l'utérus et un suivi gynécologique régulier doit être effectué.
3. Toute nouvelle vaccination doit être initiée avec Gardasil 9. En cas de retard, il est inutile de tout recommencer. Il suffit de compléter avec la ou les doses manquantes du même vaccin.
4. La vaccination anti-HPV peut être coadministrée, dans un site séparé, avec un autre vaccin selon les recommandations en vigueur de la tranche d'âge.
5. **La HAS recommande de surveiller les personnes vaccinées pendant 15 minutes suivant l'injection en raison du risque de syncopes et de malaises en particulier chez l'adolescent.**

INFOS PRATIQUES

L'interface PS :

Le CRCDC Hauts-de-France met à la disposition des professionnels de santé une interface web sécurisée. Un outil simple d'utilisation offrant une gestion des données de santé plus fluide, sécurisée et efficace :

- Un accès facile aux dossiers de vos patients pour les trois programmes de dépistage,
- La transmission rapide des comptes-rendus d'examens liés au suivi des dépistages positifs,
- La déclaration de remises de test immunologique,
- La demande de correction concernant les données médicales ou administratives de vos patients.

Des tutoriels vidéo et des guides d'utilisation sont disponibles sur le site internet du CRCDC

POUR PLUS D'INFORMATIONS OU DEMANDER UN ACCÈS SÉCURISÉ : interfacePS@crcdc-hdf.fr

L'offre de formation du crcdc Hauts-de-France

Le CRCDC Hauts-de-France propose une formation gratuite, et éligible au DPC, conçues par ses médecins experts pour répondre aux besoins concrets des professionnels de santé.

Dépistage du cancer du col de l'utérus
Pour les médecins généralistes et sages-femmes - Formation en e-learning – Durée 4h - Référence DPC : **92052525002**

Principales thématiques abordées : données épidémiologiques, facteurs de risque, prévention primaire et secondaire, bonnes pratiques de prélèvement, modalités organisationnelles du programme, freins au dépistage, conduites à tenir en cas de résultat anormal.

INFORMATIONS & INSCRIPTION : formation@crcdc-hdf.fr

Pourquoi transmettre les résultats au CRCDC Hauts-de-France ?

Le CRCDC Hauts-de-France a pour mission le suivi des patients dans le cadre des dépistages organisés. La transmission des informations de suivi par les professionnels de santé est indispensable à cette mission.

Cela contribue à :

- Une meilleure coordination des parcours des bénéficiaires.
- Un suivi optimal des patients et, si besoin, leur relance.
- Un recueil exhaustif des données de suivi.
- L'évaluation et l'amélioration continue des programmes de dépistage.

Pour consulter le cadre légal du recueil de ces données, scannez le QR code.

Pour toute question, un médecin coordinateur est joignable dans chaque antenne départementale.

Nous vous remercions de votre collaboration.

LA MISSION D'ALLER-VERS DU CRCDC HAUTS-DE-FRANCE

Le CRCDC Hauts-de-France œuvre pour réduire les inégalités d'accès aux dépistages des cancers à travers divers types d'intervention au plus près de la population.

La majorité des actions prennent la forme de stands d'information permettant de sensibiliser un large public et de lever les freins au dépistage des cancers. D'autres formats d'intervention, comme des ateliers, offrent un cadre plus interactif pour expliquer les programmes et répondre aux questions.

Le CRCDC peut accompagner les professionnels de santé dans leurs actions locales en faveur des dépistages organisés. A titre d'exemple :

- Action dans les locaux d'une MSP pour sensibiliser la patientèle aux dépistages ;
- Présence sur une action grand public pour sensibiliser aux dépistages organisés et orienter la population vers des créneaux de rendez-vous libérés au préalable par des professionnels de santé.

Le CRCDC a également la possibilité de compléter la formation des professionnels de santé sur les programmes de dépistage organisé des cancers par le biais de formations en e-learning, de webinaires ou de formations en présentiel.

Vous êtes professionnel de santé et vous êtes intéressé(e) par une action ou une formation ?
Contactez-nous : animation.territoriale@crcdc-hdf.fr

Lettre d'information Décembre 2025 éditée par le Centre Régional de Coordination des Dépistages des Cancers - Hauts de France - **Directeur de la publication** : Dr Jean-Luc Dehaene - **Comité de rédaction** : Comité éditorial CRCDC HDF - **Validation scientifique** : Collège des médecins CRCDC HDF - **Réalisation graphique** : ADkwat Design.
Siège social : 123 rue de Condé CS 40075 59005 Lille cedex - 03 59 61 58 35 - contact@crcdc-hdf.fr - www.crcdc-hdf.fr